

Reading Mentor Toy Start 시리즈는 초등학생 및 초보자를 위한 영어 읽기 학습

Reading Mentor Joy Start 시리즈는 초등학생 및 초보자를 위한 영어 읽기 학습 교재로, 전체 2개의 레벨 총 6권으로 구성되어 있습니다.

이 시리즈는 수준별로 다양한 주제의 글들을 통해서 학습자들의 문장 이해력과 글 독해력 향상을 주요 목표로 하고 있습니다. 또한 어휘와 문맥을 파악하고 글의 특성에 맞는 글 독해력 향상을 위한 체계적인 코너들을 구성하여 전체 내용을 효과적으로 이해할

수 있도록 구성했습니다.

학습자들의 수준에 맞는 다양한 주제의 글들을 통해서 학습에 동기부여를 제공함과 더불어 다양한 배경 지식과 상식을 넓히는 계기가 될 것입니다.





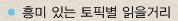








단계별로 구성된 수준별 영어 읽기 프로그램



- 문맥을 통한 내용 파악 연습
- 재미있게 영단어 확인 학습
- 스토리 속 숨어 있는 문법 학습
- 다양한 학습 능력을 활용한 문제 구성

Reading Mentor Joy Start 스토리 소개

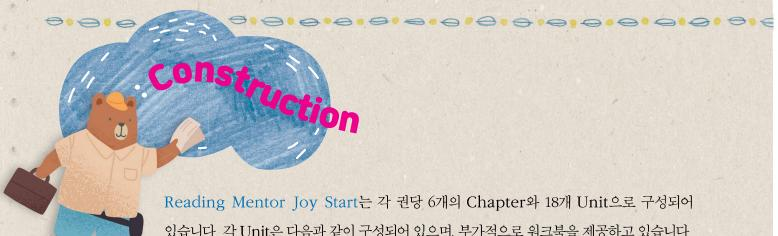
Unideposition in a supplicate the supplication of the supplication					
Book	Chapter				
	1 Animals 동물				
	2 Friends 친구				
START	3 Hobby 취미				
	4 Jobs 직업				
	5 Family 가족				
	6 Places 장소				
	1 School Life 학교 생활				
	2 Favorite Things 좋아하는 것들				
START	3 Nature 자연				
	4 Daily Life 일상생활				
	5 Visiting the Doctor 의사 방문하기				
	6 Introducing Yourself 자기소개 하기				
	1 Clothes X				
CTART	2 Sports 스포츠				
START	3 Seasons and Weather 계절과 날씨				
	4 Pets 애완동물				
	5 In the Woods 숲에서				
	6 Health 건강				

Reading Mentor Joy Start는 총 3권으로 구성되어 있습니다. 각 권은 총 6개의 Chapter와 18개의 Unit으로 총 8주의 학습 시간으로 구성되어 있습니다. 따라서 Reading Mentor Joy Start는 24주의 학습시간으로 구성되어 있고, 각 권마다 워크북을 제공하여 학습 효율을 높이고자 하였습니다.

THE INSTRUMENT OF THE WEST ASSOCIATED ASSOCIATION OF THE WATER OF THE PROPERTY Month Week Book 1 Unit **Grammar Time** Contents 1 Animals on the Farm 주어로 쓰이는 명사 Chapter 1 1st 2 Animals Around the World 주어와 일반동사로 구성된 영어 문장 **Animals** 3 전치사 in, on, under의 의미와 쓰임 In the Sea 1 **New Classmates** be동사의 의미와 쓰임 2nd Chapter 2 1 2 We Are Good Friends be going to의 의미와 쓰임 **Friends** 3 My Best Friends [go+-ing]의 의미와 쓰임 3rd 1 My Favorite Hobby 부정관사 a/an의 쓰임 Chapter 3 2 Swimming 부사의 의미와 쓰임 Hobby 4th 3 Listening to Music 빈도부사의 의미와 쓰임 1 Kinds of Jobs 인칭대명사 주격 Chapter 4 1st 2 **Firefighters** 인칭대명사의 목적격 **Jobs** 3 My Part Time Job 인칭대명사의 소유격 1 My Family There is/are의 쓰임과 의미 2nd Chapter 5 2 2 My Brother 기수와 서수 I **Family** 3 My Grandmother 동사의 현재시제 3rd 1 Aquarium 현재와 현재진행형의 의미와 쓰임 Chapter 6 2 My Town can의 의미와 쓰임 **Places** 4th 3 The White House 정관사 the의 쓰임 Month Week **Grammar Time** Book 2 Unit Contents 형용사의 의미와 쓰임 1 My School Chapter 1 want의 의미와 쓰임 1st 2 Field Trip **School Life** 3 Classroom Rules 명령문의 의미와 쓰임 3 1 and와 but의 의미와 쓰임 My Favorite Flower 2nd Chapter 2 2 it(It)과 they(They)의 의미와 쓰임 My Favorite Thing **Favorite Things** 3 빈도표시 부사의 위치 My Favorite Days 3rd Chapter 3 Nature 1 The Sun 기수와 서수 Ⅱ

MUNICIPATION FOR A MARKEL LEGGER AND AND ASSESSED ASSESSED ASSESSED AND ASSESSED AND ASSESSED ASSESSED

Month		Book2	Unit	Contents	Grammar Time
3	4th	Chapter 3 Nature	2	Planting a Tree	[look+형용사]의 의미와 쓰임
J			3	Flowers in the Garden	반대 의미의 형용사
	1st	Chapter 4 Daily Life	1	Daily Life	일반동사 have의 의미와 쓰임
			2	After School	전치사의 의미와 쓰임
			3	My Dad's Daily Life	관사를 사용하지 않는 명사
	2nd	Chapter 5	1	Animal Clinic	주어가 3인칭 단수일 때 동사의 변화
4	ZIIU	Visiting the	2	Toothache	병과 관련된 표현
	3rd	Doctor	3	Visiting a Doctor	a few/little의 의미와 쓰임
	Siu	Chapter 6	1	My Name Is Cindy	be동사 과거형과 쓰임
	4th	Introducing	2	My Name Is Johnson	because와 because of의 의미와 쓰임
	4(11	Yourself	3	My Name Is William	일반동사의 과거형
Month	Week	Book 3	Unit	Contents	Grammar Time
	1st	Chapter 1 Clothes	1	Clothes We Wear	every의 의미와 쓰임
			2	Things to Wear	현재진행형의 부정문
			3	Favorite Clothes	복수형으로 써야 하는 명사
	2nd 3rd	Chapter 2 Sports	1	Baseball	현재진행형의 의문문
5			2	Soccer	be동사의 부정문
			3	Swimming Pool Rules	일반동사의 부정문과 부정명령문
		Chapter 3 Seasons and Weather	1	Seasons	a lot of와 many의 의미와 쓰임
	4th		2	Weather	take와 bring의 의미와 차이
herry rece			3	Rainbow	the가 반드시 필요한 단어
	1st	Chapter 4 Pets	1	Her Best Friend	형용사의 어순
			2	Pet Cat	형용시와 부사
			3	Fishbowl	some과 any의 의미와 쓰임
	2nd	Chapter 5	1	Trees	[명사+ful] 형태의 형용사
6	ZIIU	Chapter 5 In the Woods	2	Camping	[like/love+동사ing] 형태
	3rd		3	In the Woods	전치사 from와 to의 의미와 쓰임
	0.4	Chapter 4	1	Healthy Habits	명사의 복수형
	4th	Chapter 6 Health	2	Couch Potato	형용사의 비교급
			3	Good Habits for Our Health	when의 의미와 쓰임



Reading Mentor Joy Start는 각 권당 6개의 Chapter와 18개 Unit으로 구성되어 있습니다. 각 Unit은 다음과 같이 구성되어 있으며, 부가적으로 워크북을 제공하고 있습니다. 또한 Reading Passage 및 어휘를 녹음한 오디오 파일을 제공하여 생생한 영어 읽기 학습이 되도록 하였습니다.

Reading Passage

각 Chapter마다 3개의 Reading Passage가 있습니다. 수준별 다양한 주제의 이야기들을 읽어보세요. 색감이 풍 부한 삽화가 이야기를 더욱 생생하게 느끼게 해줍니다. 또한 음원을 통해서 원어민의 발음으로 직접 들어 보세요.





Reading Check

앞에서 읽은 재미난 이야기를 잘 이해했는지 문제 풀이를 통해서 확인해 보세요.

Word Check

Reading Passage에 등장하는 어휘들을 문제를 통해서 쓰임을 알아보세요. 어휘를 보다 폭넓게 이해할 수 있고 쉽게 암기할 수 있습니다.



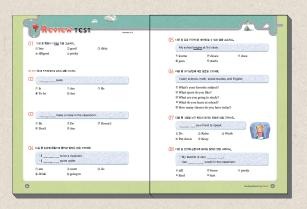
Grammar Time

Reading Passage에서 모르고 지나쳤던 문법 사항을 확인해 보 세요. 문장을 확실하게 이해할 수 있습니다.



Review Test

각 Chapter가 끝나면 앞에서 배운 3개의 Reading Passage와 어휘, 문법 등에 대한 총괄적인 문제를 풀어볼 수 있습니다. 배운 내용을 다시 한 번 복습할 수 있는 기회가 됩니다.



Word Master

다음 Chapter로 넘어가기 전에 잠깐 쉬어 가세요! 어휘는 모든 읽기의 기본입니다. 부담 갖지 마시고 앞에서 배운 단어를 한 번 더 써보고 연습해 보세요.



Answers

정답을 맞춰 보고, 해석과 해설을 통해서 놓친 부분들도 함께 확인해 보세요.





Workbook

별도로 제공되는 워크북은 각 Unit마다 배운 내용을 스스로 풀어보고 연습할 수 있도록 구성했습니다. 스스로 학습할 수 있는 기회로 삼아 보세요.



Chapter 1 School Life UNIT 1 My School 12 UNIT 2 Field Trip 16 **UNIT 3 Classroom Rules** 20 **Review Test** 24 **Chapter 2** Favorite Things **UNIT 1** My Favorite Flower 30 **UNIT 2** My Favorite Thing 34 **UNIT 3** My Favorite Days 38 **Review Test** 42 **Chapter 3 Nature** UNIT 1 The Sun 48 **UNIT 2** Planting a Tree 52 **UNIT 3** Flowers in the Garden 56 **Review Test** 60 **Chapter 4** Daily Life UNIT 1 Daily Life 66 **UNIT 2 After School** 70 UNIT 3 My Dad's Daily Life 74 **Review Test** 78 **Chapter 5** Visiting the Doctor UNIT 1 Animal Clinic 84 UNIT 2 Toothache 88 **UNIT 3** Visiting a Doctor 92 **Review Test** 96 **Chapter 6** Introducing Yourself UNIT 1 My Name Is Cindy 102 UNIT 2 My Name Is Johnson 106 **UNIT 3** My Name Is William 110 **Review Test** 114

Chapter 1 School Life



Unit 1 My School

Unit 2 Field Trip

UNIT3 Classroom Rules



My school is located near my house.

I walk to school every day.

My school begins at 9 o'clock.

I'm in the 3rd grade.

I wear a school uniform.

There are 21 students in my class.

I learn science, math, social studies, and English.

My class teacher is very kind.

My classmates are friendly and funny.

I like to go to school because it's fun.







4	

	(1) I go to school		Т	F		
	(2) My school beg	gins at 9 o'clock.	Т	F		
	(3) My school is f	ar from my house.	Т	F		
	다음 중 밑줄 친 begin	is를 대신해 쓸 수 있는 말을	고르세요.			
	1 goes	② starts	3	walks		
	4 learns	© wears				
	다음 중 글쓴이가 언급하지 <u>않은</u> 과목을 고르세요.					
,	① 역사	② 수학	3	사회		
	④ 영어	⑤ 과학				
	다음 대화의 빈칸에 알	마으 마으 ㅆ네ㅇ				
	다음 내외의 단단에 들	ᅕᆫᆫᆯᅼᆜᄭᆘᅭ	non out the overland but Author Copyright Stock		G PARENTAL STATE AND	
	A How many students are there in my class?					
	B There are			in your	class	

WORD CHECK



다음 보기에서 학교와 관련 있는 단어를 모두 골라 쓰세요.

school uniform hair math science student cup

다음 단어와 그림을 연결하세요.



(2)



(3)



(4)



A. school uniform

B. class

C. science

D. math

다음 우리말과 같도록 빈칸에 알맞은 단어를 골라 쓰세요.

(1) My school is located _____ my house. (near / far from) 나의 학교는 나의 집 근처에 있다.

(2) My school at 9 o'clock. (begins / finishes) 나의 학교는 9시에 시작한다.

(3) My teacher is very _____. (pretty / kind) 나의 선생님은 매우 친절하시다.

GRAMMAR TIME

형용사의 의미와 쓰임

- 1 형용사는 명사의 모양이나 상태 등을 자세하고 다양하게 설명해 주는 역할을 합니다. 예를 들어 beautiful, good, kind 등이 있습니다.
- 2 형용사는 be동사 뒤에서 주어를 설명하거나 명사 앞에서 뒤에 나오는 명사를 설명하는 역할을 합니다. The mountain is **beautiful**. 그 산은 아름답다. They are **good** friends. 그들은 좋은 친구들이다.
- 3 두 개의 형용사를 쓰려면 가운데 and를 씁니다. He is **handsome and kind**. 그는 잘생겼고 친절하다.
- 4 자주 사용하는 형용사

strong 강한 slow 느린 good 좋은 small 작은 fast 빠른 kind 친절한 happy 행복한 sad 슬픈 beautiful 아름다운 hot 더운 black 검은 yellow 노란 red 빨간 busy 바쁜 big 커다란

- 다음 중 형용사가 아닌 것을 고르세요.
 - 1) kind

2 black

3 small

- 4 school
- ⑤ sad
- 다음 그림을 보고 빈칸에 들어갈 알맞은 말을 고르세요.

The cat is

- ① busy
- 2 black
- 3 white

- 4 big
- ⑤ slow
- 다음 빈칸에 들어갈 수 <u>없는</u> 말을 고르세요.

She has a _____ dog.

① big

2 near

3 small

4 white

⑤ good

Answers p.3

01	다음 중 형용사가 아닌 것을 고르세요.

1 buy

2 good

3 dirty

- 4 diligent
- ⑤ pretty

[02-03] 다음 중 빈칸에 들어갈 알맞은 말을 고르세요.

02

quiet.

1 Is

② Are

3 Be

4 To be

⑤ Am

03 make a

make a noise in the classroom.

① Be

② Do

3 Doesn't

4 Don't

⑤ Am

04 다음 중 빈칸에 공통으로 들어갈 알맞은 말을 고르세요.

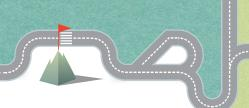
- I to be a musician.
- I some water.
- \bigcirc am

2 want

3 do

4 drink

⑤ going to



05 다음 중 밑줄 친 단어를 대신해 쓸 수 있는 말을 고르세요.

My school begins at 9 o'clock.

1 learns

2 closes

3 does

4 goes

5 starts

이 다음 중 보기 답변에 대한 질문을 고르세요.

I learn science, math, social studies, and English.

- ① What's your favorite subject?
- 2 What sport do you like?
- 3 What are you going to study?
- 4 What do you learn at school?
- ⑤ How many classes do you have today?
- 7 다음 중 그림을 보고 빈칸에 들어갈 알맞은 말을 고르세요.

your hand to speak.

- ① Do
- 2 Raise
- 3 Wash

- S Keep



- 이용 다음 중 빈칸에 공통으로 들어갈 알맞은 말을 고르세요.
 - My teacher is very ______
 - Use words in the classroom.
 - 1 tall

2 brave

3 pretty

4 kind

5 fast



[09-10] 다음을 읽고 질문에 답하세요.

Sam goes to elementary school.

He's in the 4th grade.

His class is going on a field trip next week.

They are going to visit the zoo.

Sam wants to see the pandas and the camels.

The bus is scheduled to leave the school at 9 o'clock.

Sam has to arrive at school on time.

He can't wait to go on the field trip.

It will be very fun.

- 이 다음 중 이 글을 통해 알 수 없는 것을 고르세요.
 - ① 현장학습 장소
- ② 이동수단
- ③ 출발 시각

- ④ Sam의 학년
- ⑤ 출발 날짜
- 10 이 글의 밑줄 친 동사 leave의 반대말을 이 글에서 찾아 쓰세요.

- 11 다음 중 어색한 문장을 고르세요.
 - ① Don't be late.
 - ② Do your homework now.
 - 3 I want to buying a computer.
 - They are good friends.
 - ⑤ Respect your teachers.

12 다음 보기에서 빈칸에 알맞은 말을 골라 쓰세요.

arı	ive	tell	listen	
(1) Don't	a lie.			
(2) The train will	POR Builds (Builds (Bernell (1987) 1987) - HEFFE WITH Management work for the telescolors are served.	soon.		
(3) I want to	to	the radio.		

13 다음 우리말과 같도록 빈칸에 알맞은 말을 쓰세요.

be late again.	다시는 늦지 마라.

14 다음 영어를 우리말로 쓰세요.

(1) I want to learn Chinese.

- (2) My father is tall and strong.
- 15 다음 대화의 빈칸에 주어진 단어를 이용하여 알맞은 말을 쓰세요.
 - A What grade are you in?B I'm in the grade. (three)



Chapter 1 WORD MASTER





다음 단어의 뜻을 쓰고, 단어를 세 번씩 더 써보세요.

01	arrive	도착하다	arrive	arrive	arrive
02	because				,
03	begin				
04	everyone				
05	grade				
06	hallway				
07	leave				
08	noise				
09	respect				
10	rule				
11	science				
12	truth				
13	use				
14	visit				
15	word				



